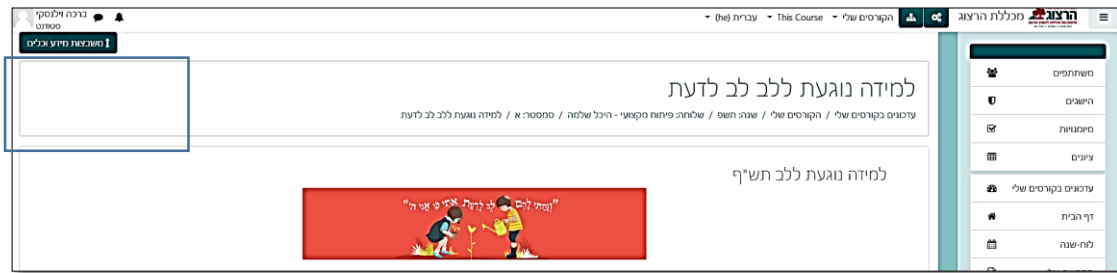
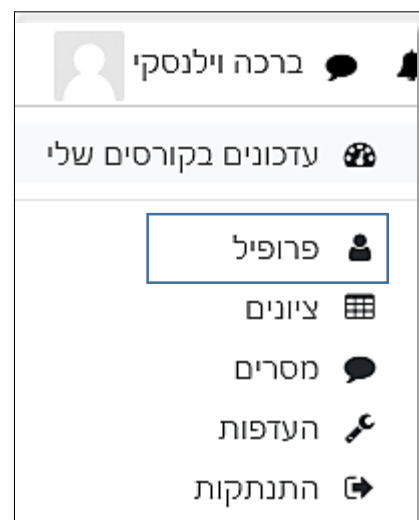


## הוספת תמונה באתר מודל

על מנת להוסיף תמונה במודל יש ללחוץ על השם המופיע בצד שמאל במסך הפתיחה.



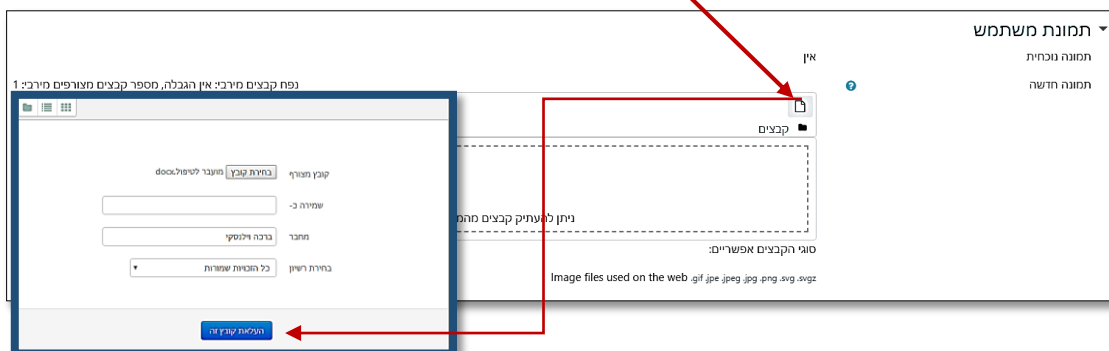
במסך הנגלל ללחוץ על "פרופיל"



לחיצה על "עריכת המאפיינים שלי".

מתקבל מסך נגלל עם הפרטים שלכם. יש לגלול את המסך עד תפריט "תמונות משתמש".

להעלאת התמונה נלחץ על "הוספת קובץ" נבחר את הקובץ מתוך המחשב ונלחץ על "העלאת קובץ זה".



יש לגלול עד סוף המסך וללחוץ על הלחצן "עדכון המאפיינים שלי".

התמונה תופיע משמאל לשמיכם.